

<WEB申し込み方法>アカウント登録済みの方

※WEB上の画面表示は変更になる場合があります

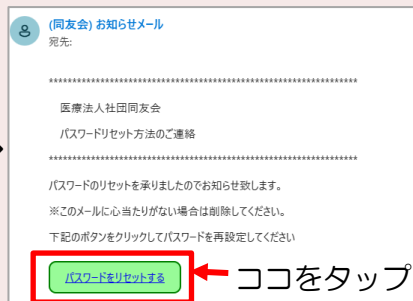
①ログイン

メールアドレスとパスワードを入力してログイン



<パスワードを忘れた場合>

「パスワードをお忘れですか?」をクリックし、パスワードの再設定をお願いいたします

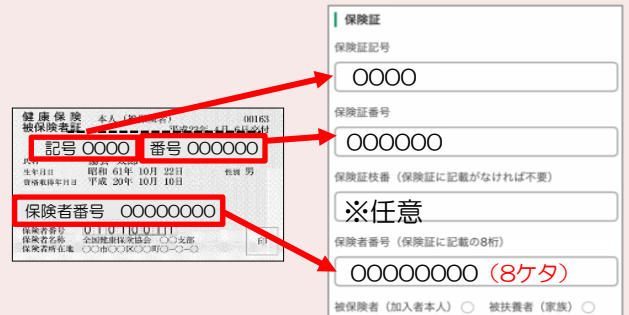


ココをタップ

②アカウント情報の確認

氏名や住所等の内容の確認と保険証情報の入力

⚠【重要】資格確認に必要な情報です！
保険証をご確認の上ご入力いただき、
お間違えのないようお願いいたします。



③希望のエリアを選択

予約開始（首都圏版）or
申込開始（全国版）を選択



首都圏版で申し込みされる方

（茨城・栃木・群馬・埼玉・千葉・東京・神奈川・山梨）

④検索条件設定し会場選択 → ⑤オプション選択 → ⑥時間選択 → ⑦予約登録

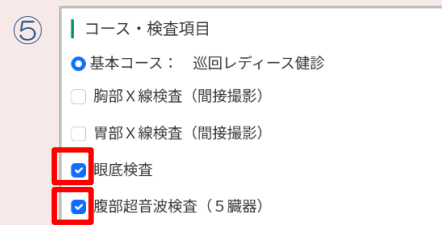
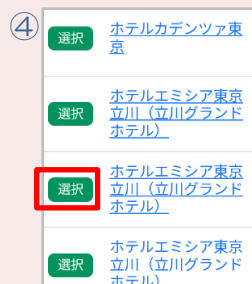


都道府県や会場名称の検索の他に地図で会場が検索できるようになりました！
ご自宅から近い会場をお探しいただけます！



都道府県や会場名で会場検索

地図で会場検索



※一部オプション検査は定員がございます。
満員の場合は選択できませんのでご注意ください。

全国版で申し込みされる方

（北海道・東北・北信越・静岡・東海・近畿・中国四国・九州・沖縄）

④検索条件設定し会場選択 → ⑤オプションを選択 → ⑥申込登録

